

EMPRUNTER ET LIRE DES LIVRES AVEC LA NUMOTHÈQUE GRENOBLE-ALPES

Tablette et smartphone sous Android

LES CONDITIONS DE PRÊT SUR LA NUMOTHÈQUE GRENOBLE-ALPES



Réserver

Prêt de 10 livres
simultanément

Pour 29 jours

Réservation des titres qui
sont indisponibles
*Prolongation des prêts
impossible*

LE PRÊT DE LIVRES NUMÉRIQUES EN BIBLIOTHÈQUE

Comment ça fonctionne ?

- Le prêt numérique en bibliothèque (**PNB**) est un **dispositif national**.



- Les modalités de prêt numérique sont gérées par des **verrous numériques** (ou DRM, pour Digital Rights Management)



- **2 verrous existent** :
 - ACS (Adobe Content Server)
 - LCP (Licensed Content Protection)



- Ces verrous sont intégrés aux livres pour **contrôler les paramètres de prêt** (durée de la licence, nb de prêt par livre, nb de prêt simultané...). Les **éditeurs** fixent ces modalités.




EMPRUNTER ET LIRE SUR TABLETTE ET SMARTPHONE **ANDROID**


Lors de la première utilisation de l'application de lecture Aldiko avec la numothèque

01

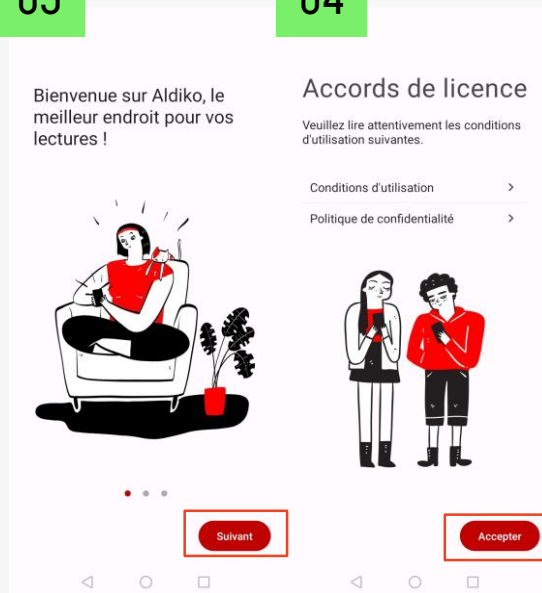
Installer l'application
Aldiko sur la tablette ou
le smartphone




02



03



04



05



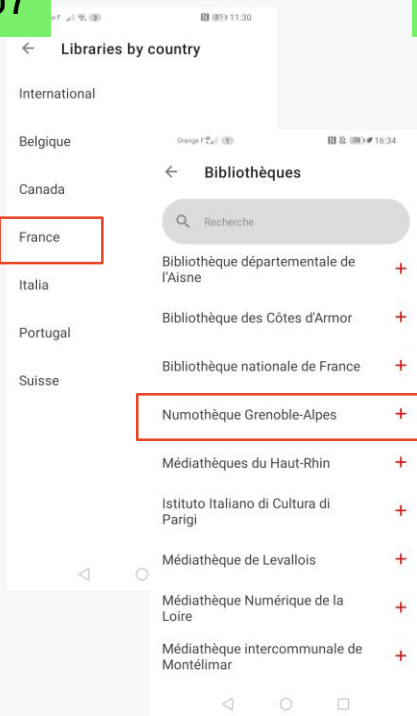
06



EMPRUNTER ET LIRE SUR TABLETTE ET SMARTPHONE **ANDROID**

Lors de la première utilisation de l'application de lecture Aldiko avec la numothèque

07



08

Se connecter à son
compte numothèque
depuis l'application
Aldiko



Saisir le n° de carte de
bibliothèque associé au
compte numothèque


09



10



11



EMPRUNTER ET LIRE SUR TABLETTE ET SMARTPHONE **ANDROID**

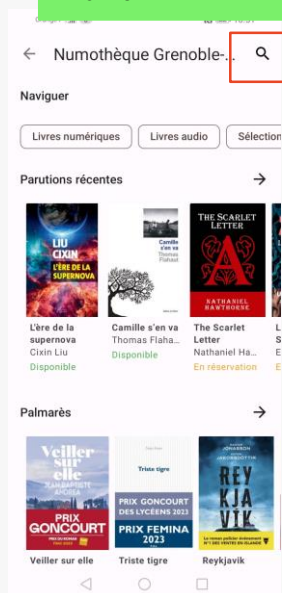
Une fois Aldiko installée et la connexion au compte numothèque réalisée

12

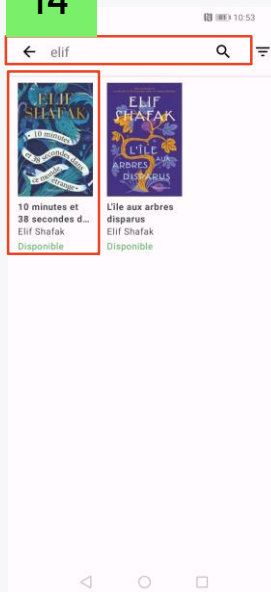


13

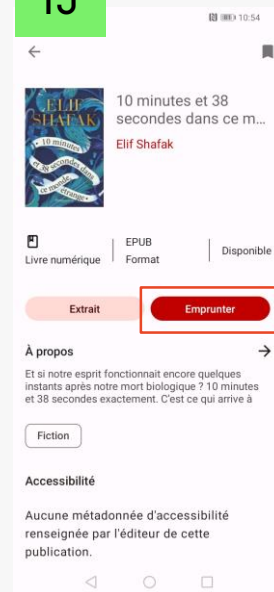
Rechercher dans le catalogue Bibook accessible directement depuis l'application Aldiko



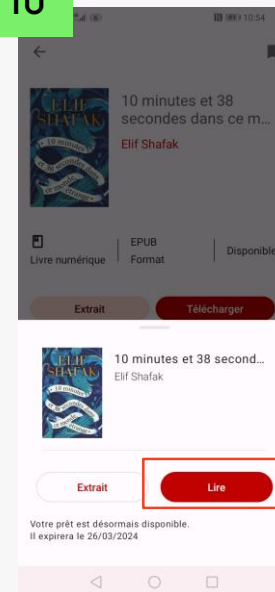
14




15



16



17

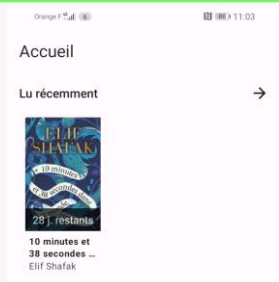


EMPRUNTER ET LIRE SUR TABLETTE ET SMARTPHONE **ANDROID**

Une fois Aldiko installée et la connexion au compte numothèque réalisée

18

Utiliser l'application pour lire les livres empruntés, rechercher et emprunter de nouveaux livres



Accueil = prêts en cours en attente de téléchargement

Mes livres = prêts téléchargés sur l'appareil

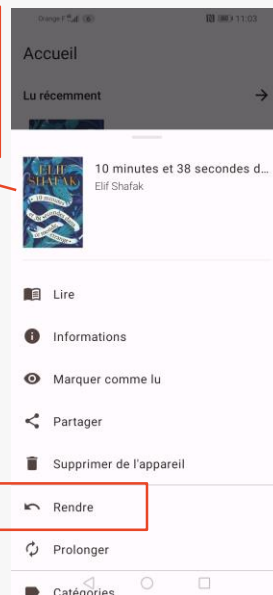
Catalogue = rechercher et emprunter des livres sur Bibook

Réglages = accès aux préférences, aux infos du compte...



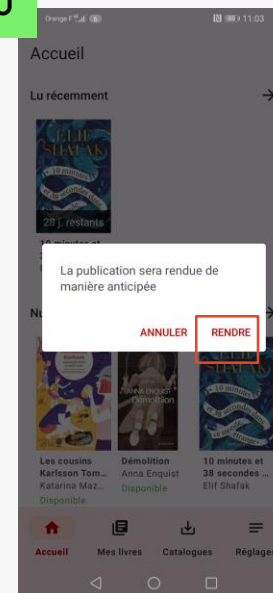
19

Rendre un livre depuis l'application.
La prolongation est impossible.



Appui long sur le livre pour voir les actions possibles

20



LA TROUSSE DE SECOURS **ANDROID**

La rubrique d'aide de Bibook

Accueil

Catalogue

Sélections

Avis des bibliothécaires

Aide

Guides de démarrage

Guides de démarrage selon le mode de lecture

Lire sur une tablette ou un téléphone Android (Google)

Accès direct à la
rubrique d'aide

CONTACT

Une question ? Une remarque ?

Contactez l'Assistance numothèque via [ce formulaire en ligne](#).

