

EMPRUNTER ET LIRE DES LIVRES AVEC LA NUMOTHÈQUE GRENOBLE-ALPES

Liseuse Vivlio Touch

LES CONDITIONS DE PRÊT SUR LA NUMOTHÈQUE GRENOBLE-ALPES



Réserver

Prêt de 10 livres
simultanément

Pour 29 jours

Réservation des titres qui
sont indisponibles
*Prolongation des prêts
impossible*

LE PRÊT DE LIVRES NUMÉRIQUES EN BIBLIOTHÈQUE

Comment ça fonctionne ?

- Le prêt numérique en bibliothèque (**PNB**) est un **dispositif national**.



- Les modalités de prêt numérique sont gérées par des **verrous numériques** (ou DRM, pour Digital Rights Management)



- **2 verrous existent** :
 - ACS (Adobe Content Server)
 - LCP (Licensed Content Protection)



- Ces verrous sont intégrés aux livres pour **contrôler les paramètres de prêt** (durée de la licence, nb de prêt par livre, nb de prêt simultané...). Les **éditeurs** fixent ces modalités.



EMPRUNTER ET LIRE SUR LISEUSE AVEC VERROU NUMÉRIQUE LCP

Liseuse Vivlio Touch

Lors de la première utilisation du logiciel Thorium Reader

01

Télécharger le logiciel Thorium Reader ([info et liens](#))

Version pour Windows 11

Version pour Windows
antérieurs

Version pour MacOS

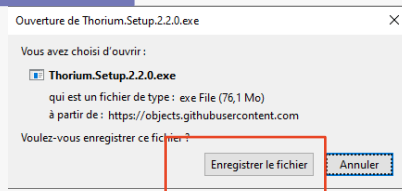
Version pour Linux
(.ApplImage)

Version pour Linux (.deb)
version

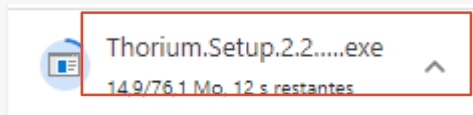
02

Selon le navigateur utilisé, la
marche à suivre diffère
légèrement

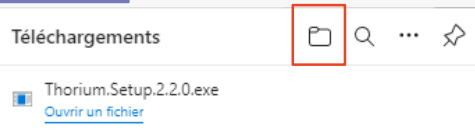
Firefox



Chrome

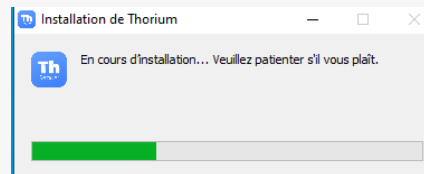
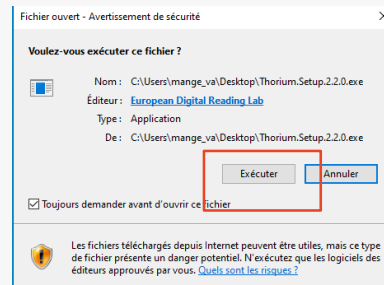
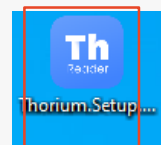


Edge



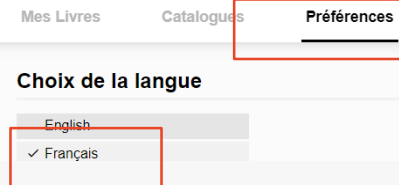
03

Exécuter le programme



04

Par défaut, le logiciel
est en anglais. Changer
la langue en allant dans
le menu Préférences



EMPRUNTER ET LIRE SUR LISEUSE AVEC VERROU NUMÉRIQUE LCP

Liseuse Vivlio Touch

Se connecter à la numothèque et accéder à Bibook

05

Se connecter à son compte
numothèque depuis un navigateur

Rechercher




MON COMPTE

06



Bienvenue sur la numothèque Grenoble-Alpes

 Me connecter

Mon numéro de carte de bibliothèque :


Saisir le n° de carte de
bibliothèque associé au
compte numothèque

Mot de passe :

ME CONNECTER

07

Bonjour 

 Se déconnecter

08


MENU



08

PLATEFORMES

- > Autoformation - ToutApprendre
- > Cinéma - CinéVOD
- > Cinéma documentaire - Tënk
- > Livre et livre audio - Bibook

09

Bibook



Des livres numériques et des livres audio numériques en prêt

Sur la numothèque, vous pouvez emprunter 10 livres en simultané pour 29 jours et réserver 5 livres. La prolongation des prêts est impossible. Le retour de vos documents se fait automatiquement au bout de 29 jours. Vous pouvez les restituer avant cette date depuis votre compte Bibook

Nos guides pour emprunter et lire des livres numériques avec la numothèque Grenoble-Alpes

[Accès à tous les guides] [depuis cette page](#).

[Accès rapide] pour consulter la liste des titres de livres permettant de débloquer le transfert d'un livre emprunté sur Bibook, depuis un ordinateur vers une liseuse Kobo, [consulter cette page](#).

[En savoir plus...](#)

ACCÈS DIRECT

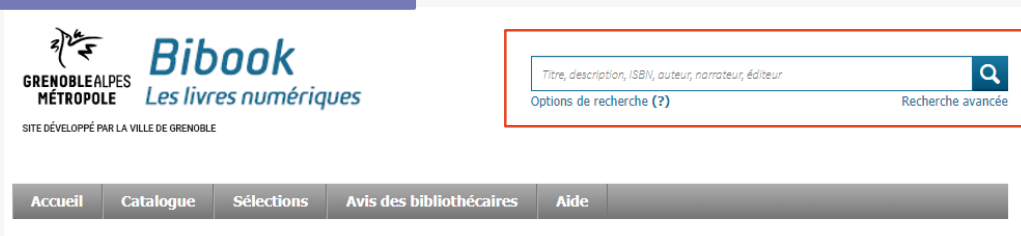
EMPRUNTER ET LIRE SUR LISEUSE AVEC VERROU NUMÉRIQUE LCP

Liseuse Vivlio Touch

Rechercher un livre sur Bibook

10

Une fois connecté à Bibook,
rechercher un titre dans le catalogue



11



12



EMPRUNTER ET LIRE SUR LISEUSE AVEC VERROU NUMÉRIQUE LCP

Liseuse Vivlio Touch

Télécharger un livre

13

Une fois le prêt réalisé, le livre peut être téléchargé sur l'ordinateur



La Coloc'

Votre prêt expirera le 11 janvier 2024 à 11:07.

Vous souhaitez lire avec Aldiko Next?

Lancez simplement l'application pour retrouver votre prêt et le télécharger. Si vous n'avez pas encore installé notre application mobile, téléchargez-la et profitez-en dès maintenant.



Vous lisez autrement?

Lire hors ligne sur ordinateur >

Lire sur une liseuse

Liseuse Vivlio/PocketBook, Tolino ou Bookeen DIVA >

Lorsque vous ouvrirez ce livre numérique pour la première fois sur votre liseuse, assurez-vous qu'elle est connectée à Internet; vous devrez fournir, comme mot de passe, la réponse à la question secrète suivante:

Question secrète:

Réponse:

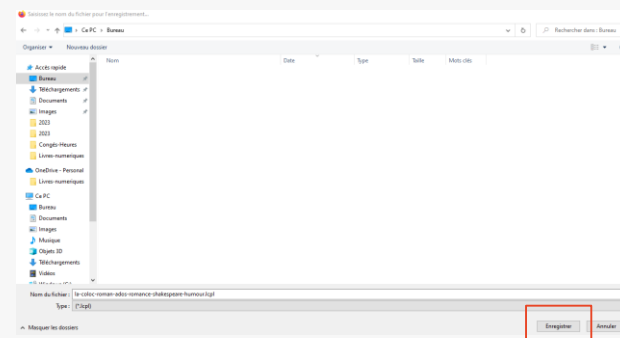
Quel est votre nom d'utilisateur ?

0100003816896

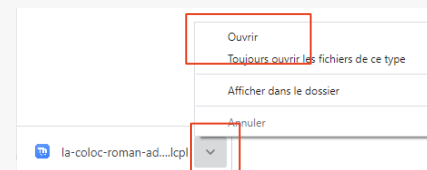
14

Ouvrir le fichier : selon le navigateur utilisé, la marche à suivre diffère légèrement

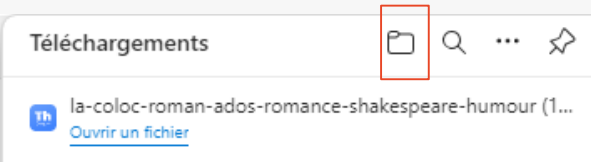
Firefox



Chrome



Edge



EMPRUNTER ET LIRE SUR LISEUSE AVEC VERROU NUMÉRIQUE LCP

Liseuse Vivlio Touch

Ouvrir et transférer un livre sur sa liseuse

15

Le livre s'ouvre dans Thorium Reader



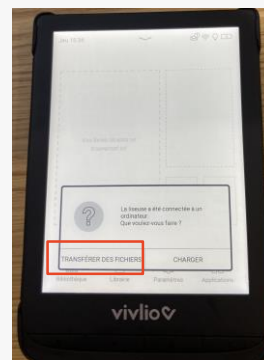
16

Un mot de passe peut vous être demandé à l'ouverture du livre. La réponse est votre n° d'utilisateur numothèque



17

Brancher la liseuse sur son ordinateur



EMPRUNTER ET LIRE SUR LISEUSE AVEC VERROU NUMÉRIQUE LCP

Liseuse Vivlio Touch

Transférer un livre sur sa liseuse

18

Transférer le livre sur sa liseuse

Reprendre la lecture



La Coloc
Manu Causse

Fiche livre

Supprimer

Exporter

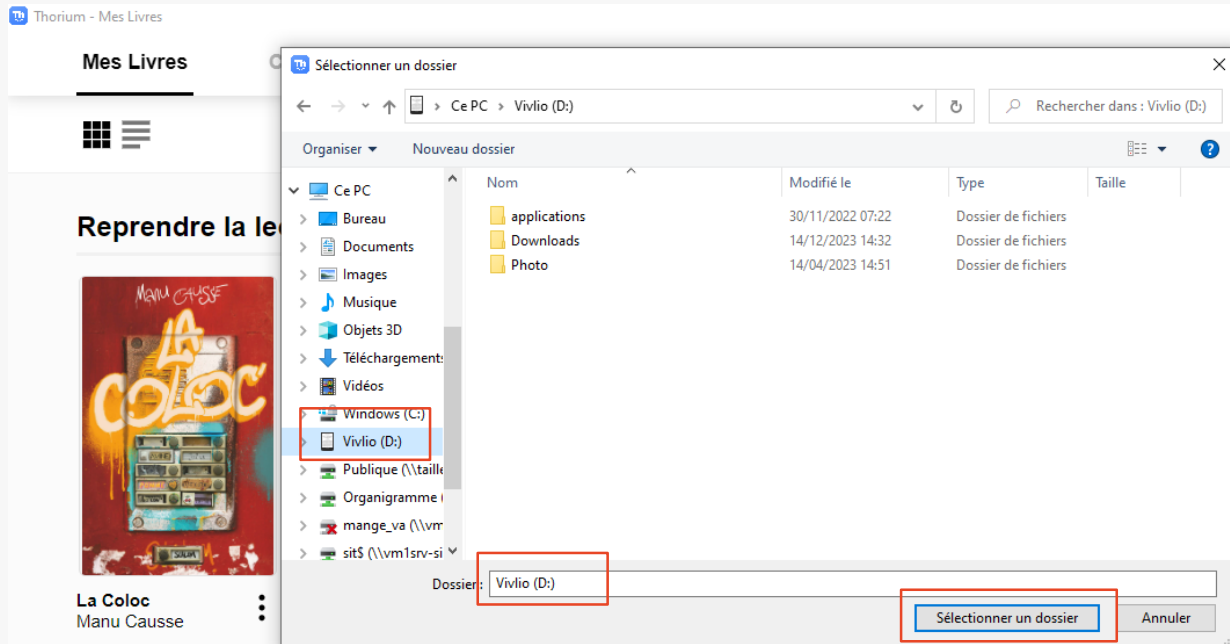
19

Choisir la liseuse dans
l'explorateur

Reprendre la lecture



La Coloc
Manu Causse



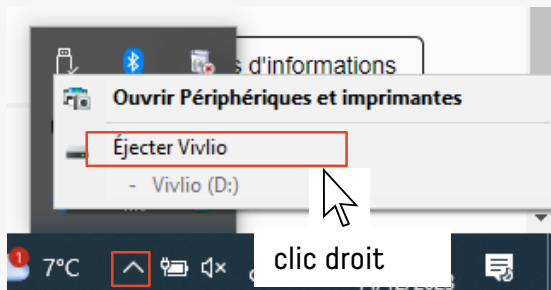
EMPRUNTER ET LIRE SUR LISEUSE AVEC VERROU NUMÉRIQUE LCP

Liseuse Vivlio Touch

Déconnecter la liseuse

20

Déconnecter la liseuse de l'ordinateur



21

Débrancher le câble de la liseuse



22

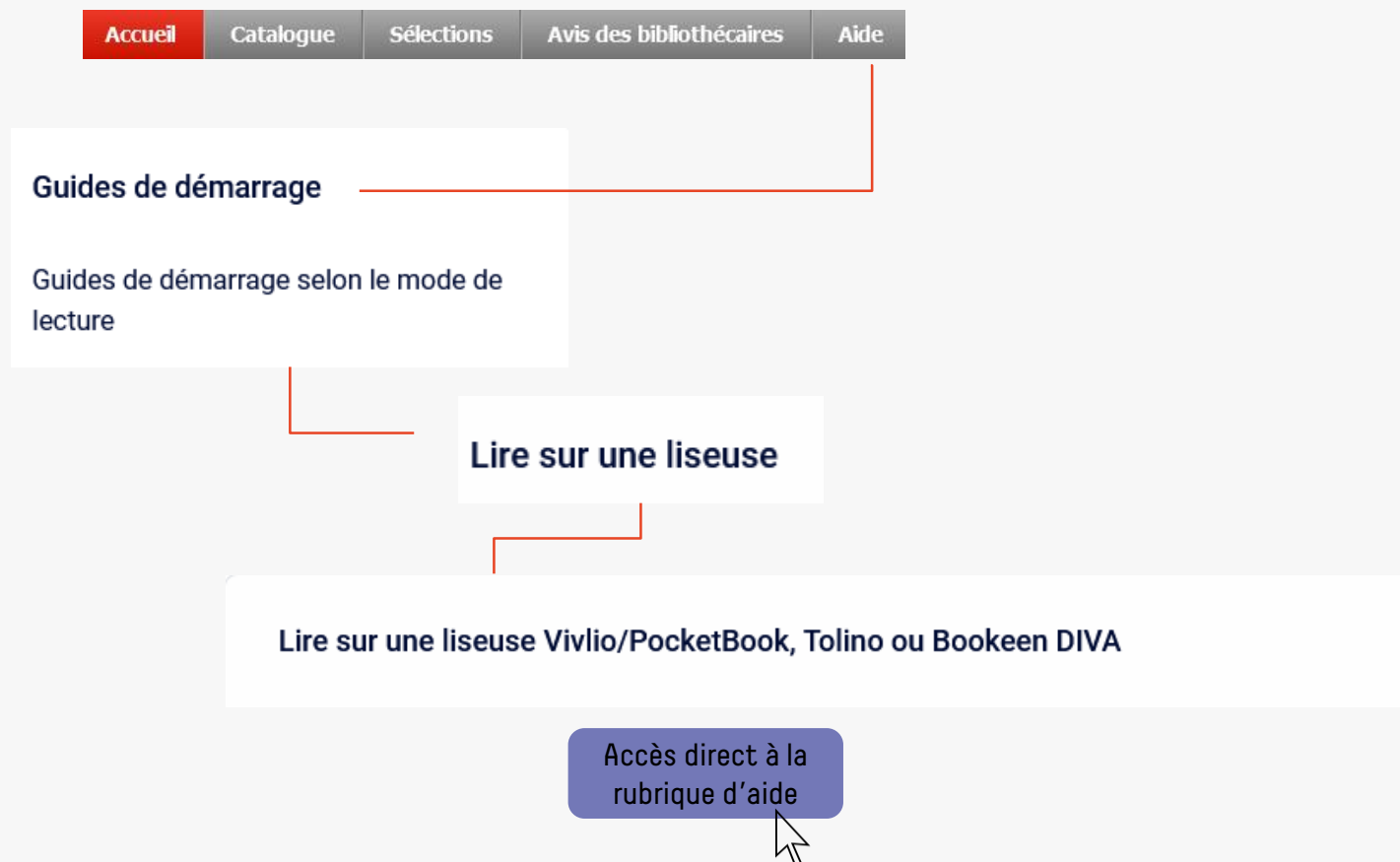
Cliquer sur le titre du livre. **Si un mot de passe est demandé, saisir son n° d'utilisateur numothèque**



LA TROUSSE DE SECOURS POUR LISEUSE UTILISANT LE VERROU NUMÉRIQUE LCP

Liseuse Vivlio Touch

La rubrique d'aide de Bibook



CONTACT

Une question ? Une remarque ?

Contactez l'Assistance numothèque via [ce formulaire en ligne](#).

