

# EMPRUNTER ET LIRE DES LIVRES AVEC LA NUMOTHÈQUE GRENOBLE-ALPES

---

*iPhone et iPad*

# LES CONDITIONS DE PRÊT SUR LA NUMOTHÈQUE GRENOBLE-ALPES



Réserver

Prêt de 10 livres  
simultanément

Pour 29 jours

Réservation des titres qui  
sont indisponibles  
*Prolongation des prêts  
impossible*

# LE PRÊT DE LIVRES NUMÉRIQUES EN BIBLIOTHÈQUE

*Comment ça fonctionne ?*

- Le prêt numérique en bibliothèque (**PNB**) est un **dispositif national**.



- Les modalités de prêt numérique sont gérées par des **verrous numériques** (ou DRM, pour Digital Rights Management)



- **2 verrous existent** :
  - ACS (Adobe Content Server)
  - LCP (Licensed Content Protection)



- Ces verrous sont intégrés aux livres pour **contrôler les paramètres de prêt** (durée de la licence, nb de prêt par livre, nb de prêt simultané...). Les **éditeurs** fixent ces modalités.

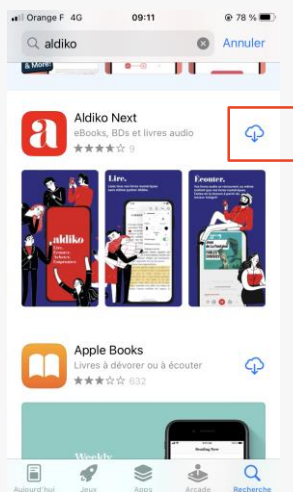


# EMPRUNTER ET LIRE SUR **iPHONE** ET **iPAD**

Lors de la première utilisation de l'application de lecture **Aldiko** avec la numothèque

01

Installer  
l'application Aldiko  
sur la tablette ou le  
smartphone



02



03

Bienvenue sur Aldiko, le  
meilleur endroit pour  
vos lectures !



Suivant

04

Accords de licence

Veuillez lire attentivement les conditions  
d'utilisation suivantes.

Conditions d'utilisation >

Politique de confidentialité >



Accepter

05

Connectez-vous  
avec Feedbooks

En vous connectant à votre compte  
Feedbooks ou en créant un nouveau  
compte, vous aurez accès à tous vos  
achats facilement.



Connexion

Passer

06

Ajouter une  
bibliothèque

Empruntez et lisez des milliers de livres  
numériques et livres audio disponibles en  
bibliothèque.



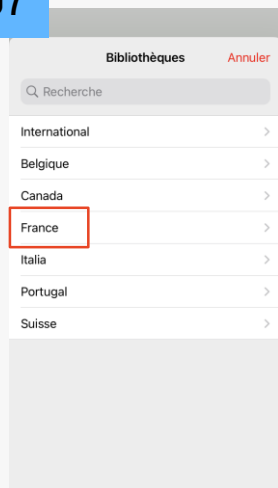
Ajouter

Passer

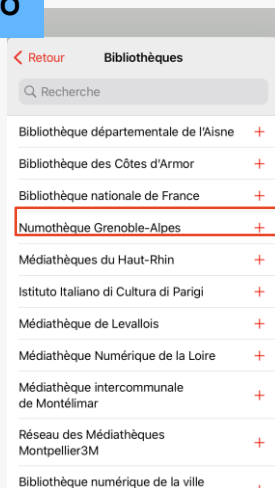
# EMPRUNTER ET LIRE SUR **iPHONE** ET **iPAD**

Une fois l'application Aldiko installée

07

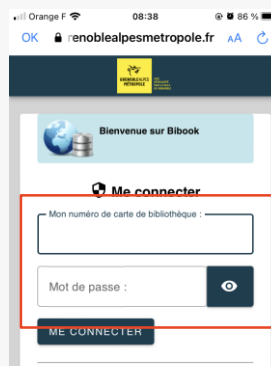


08



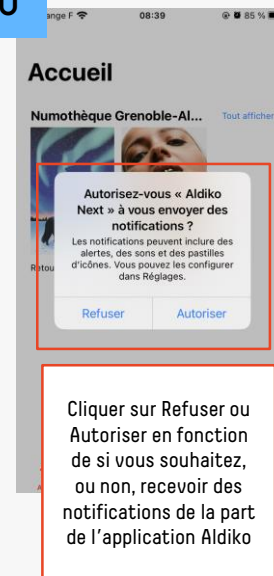
09

Se connecter à son compte numothèque depuis l'application Aldiko



Saisir le n° de carte de bibliothèque associé au compte numothèque

10



Cliquer sur Refuser ou Autoriser en fonction de si vous souhaitez, ou non, recevoir des notifications de la part de l'application Aldiko

11

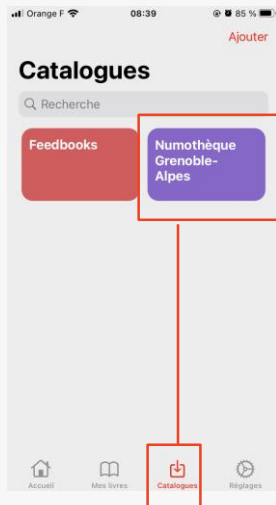


# EMPRUNTER ET LIRE SUR **iPHONE** ET **iPAD**

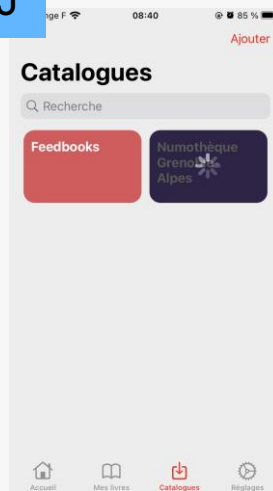
Une fois l'application Aldiko installée

12

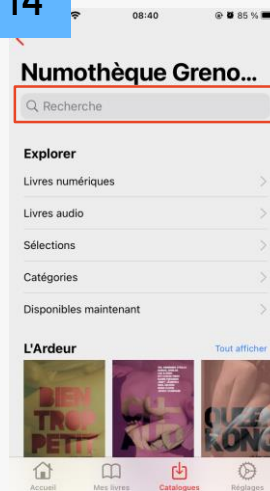
Rechercher des livres à emprunter directement depuis l'application



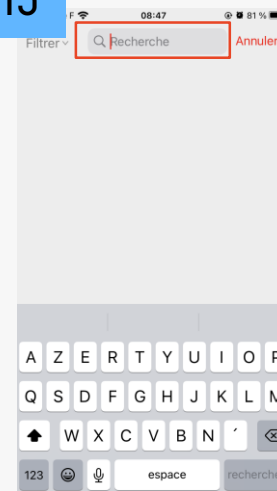
13



14



15



16



Cliquer sur le livre pour le télécharger

# EMPRUNTER ET LIRE SUR **iPHONE** ET **iPAD**

Une fois l'application Aldiko installée

17

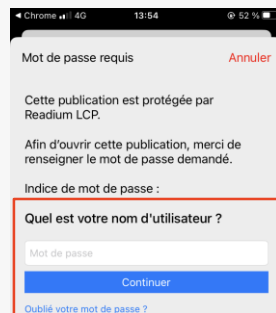


18




19

Authentification requise uniquement lors de la première utilisation d'Aldiko avec la numothèque



20



21

Utiliser l'application pour lire les livres empruntés, rechercher et emprunter de nouveaux livres



Réglages = accès aux préférences, aux infos du compte...

Mes livres = prêts téléchargés sur l'appareil

Catalogue = rechercher et emprunter des livres de Bibook

Accueil = prêts en cours en attente de téléchargement

# LA TROUSSE DE SECOURS **iPHONE ET iPad**

## La rubrique d'aide de Bibook



Guides de démarrage

Guides de démarrage selon le mode de lecture

Lire sur une tablette ou un téléphone iOS (Apple)

Accès direct à la  
rubrique d'aide



# CONTACT

## Une question ? Une remarque ?

Contactez l'Assistance numothèque via [ce formulaire en ligne](#).

